
## Guide for families



The App that allow schools, teachers, parents and pupils to communicate.

# Index



Introduction	L
Access to ROBLE	2
How to obtain information about the school	3
How to check my child's data and timetable	4
How to check my child's school grades	5
How to check and justify my child's absences	6
How to report absences	7
How to check the bulletin board of the school	8
How to access the messages sent to me	9
How to change my contact information and password 10	)



ROBLE is a mobile application whose purpose is to provide families with the information sent by the schools and teachers about their children during the school year.

It is a tool to monitor the educational progress of the pupil, to obtain information from the school and to establish a channel of communication with the school from any Smartphone or tablet.

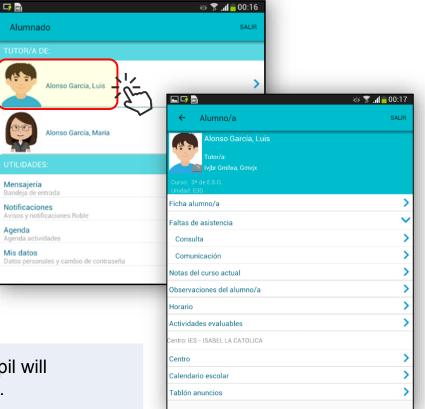
The functions of ROBLE are fully integrated into RAÍCES, the Educational Management System of the Community of Madrid, so that families can also make use of them in ROBLE RAÍCES through the web page (raices.madrid.org)

#### Access to ROBLE



First of all, we will be asked to enter our **nombre de usuario** (username) and **contraseña** (password). These access details must be given to the parents or the parental tutors of the pupil by the school.

Once authorized, the "Alumnado" (Pupils) screen will be displayed. On it we will be shown the names of the pupils whose information we are allowed to access as parents or parental tutors.



2

1

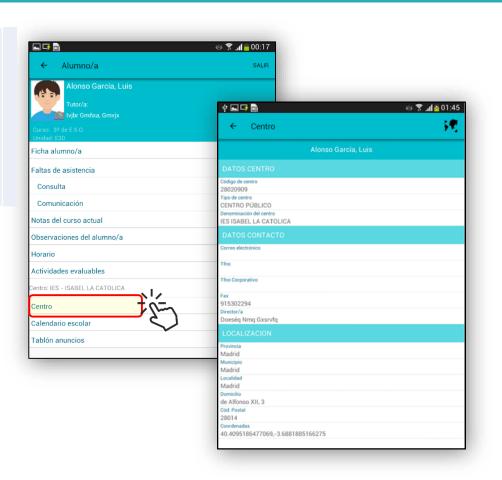
By clicking on the name, the screen of the chosen pupil will be displayed and all their information will be available.

### How to obtain information about the school

From the main page 'Alumnado' (Pupils) ,select the option "Centro" (School). On the screen, school's data will be shown:

- General data
- Contact information
- Location

7 🛌 (		ര് 🍞 📶 🙆 01:4	
÷	Calendario	SALIR	
	Alonso García, Lui:	5	
Dct 12 ernes	Día de la Hispanidad		
lov 1 eves	Día de todos los Santos		
lov 2 trnes	Día no lectivo		
Dic 6 eves	Día de la Constitución		
Dic 7 ernes	Dia no lectivo		
Dic 24 Ines	Vacaciones de Navidad		
Dic 25 artes	Vacaciones de Navidad		
Dic 26 rcoles	Vacaciones de Navidad		
Dic 27 eves	Vacaciones de Navidad		
Dic 28 ernes	Vacaciones de Navidad		
Dic 29 Ibado	Vacaciones de Navidad		
Dic 30 mingo	Vacaciones de Navidad		
Ene 1 artes	Año nuevo		
Ene 2	Vacaciones de Navidad		



By selecting the "Calendario Escolar" (School Calendar) option, the bank holidays and holiday periods of the current course will be shown.

1

## How to check my child's data and timetable

► Alumno/a	ॐ 😤 ₌11 📄 00:17 Salir		•	Pupil's file). The pupil´	•
Alonso García, Luis Tutor/a: Ivibr Gm/ixa, Gmvjx		data will be displayed on the screen, as well as the parents of parental tutors contact numbers registered by the school.			
Ficha alumno/a	>				
Faltas de asistencia			🌣 😤 📶 💼 00:18		
Consulta	← Da	itos Alumno	SALIR		
Comunicación		Alonso García, Luis			
Notas del curso actual	DATOS PER			ý 🖬 🗗 🖻	త 🕈
Observaciones del alumno/a	Nombre	SUNALES		← Horario	
Horario	Alonso García, Edad	Luis		Alonso	Sarcía, Luis
Actividades evaluables	15	FOLIFO		LUNES	
Centro: IES - ISABEL LA CATOLICA	TUTORES LI	EGALES		5# hora - 11:40 - 12:35	
Centro	Alonso Pérez, E	Eduardo		Música (Fvfor Dájoa Ef Vr Grar Ljzjxqx)	
Calendario escolar	914048864		e.	6ª hora - 12:35 - 13:30 Biología y Geología (Fvfor Dájoa Ef Vr Gran	Ljzjxqx)
	Tfno. urgencias 609837245		<i>€</i>	7ª hora - 13:30 - 14:25 Física y Química (Fvfor Dájoa Ef Vr Grar Ljz	xax)
Tablón anuncios	Tutor 2 García Sotillos,	Alicia		MARTES	
	Teléfono 91353789506		e.	5* hora - 11:40 - 12:35	
	Tfno. urgencias 6954258		e.	Música (Fvfor Dájoa Ef Vr Grar Ljzjxqx) 6ª hora - 12:35 - 13:30 Biología y Geología (Fvfor Dájoa Ef Vr Grar	Ljzjxqx)

1

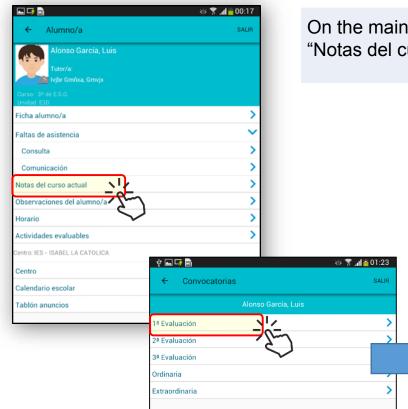
2

You can consult your child's weekly timetable by selecting "Horario" (Timetable).

The pupil's weekly timetable will show : period , subject abbreviation and teacher's name.

Ý 🖬 🖙 💼	ര് 🌹 📶 🙆 01:3
← Horario	SALI
Alonso García, Luis	
5ª hora - 11:40 - 12:35 Música (Fvfor Dájoa Ef Vr Grar Ljzjxqx)	
64 hora - 12:35 - 13:30 Biología y Geología (Fvfor Dájoa Ef Vr Grar Lizixqx)	
7* hora - 13:30 - 14:25 Física y Química (Fvfor Dájoa Ef Vr Grar Ljzjxqx)	
MARTES	
54 hora - 11:40 - 12:35 Música (Fvfor Dájoa Ef Vr Grar Ljzjxqx)	
64 hora - 12:35 - 13:30 Biología y Geología (Fvfor Dájoa Ef Vr Grar Ljzjxqx)	
7ª hora - 13:30 - 14:25 Física y Química (Fvfor Dájoa Ef Vr Grar Ljzjxqx)	
MIERCOLES	
54 hora - 11:40 - 12:35 Música (Fvfor Dájoa Ef Vr Grar Lizixqx)	
64 hora - 12:35 - 13:30 Biología y Geología (Fvfor Dájoa Ef Vr Grar Ljzjxqx)	
7* hora - 13:30 - 14:25 Física y Química (Fvfor Dájoa Ef Vr Grar Ljzjxqx)	
JUEVES	
S≜hora - 11:40 - 12:35 Música (Fvfor Dájoa Ef Vr Grar Ljzjxqx)	
6# hora - 12:35 - 13:30 Biología y Geología (Fvfor Dájoa Ef Vr Grar Ljzjxqx)	
7* hora - 13:30 - 14:25 Física y Química (Fvfor Dájoa Ef Vr Grar Ljzjxqx)	
VIERNES	
54 hora - 11:40 - 12:35 Música (Fvfor Dájoa Ef Vr Grar Ljzjxqx)	
64 hora - 12:35 - 13:30 Biolonia y Geologia (Eyfor Dáioa Ef Vr Grar Liziyoy)	

## How to check my child's school grades



1

2

Next, choose the term. The screen will show you your child's grades for that term.

On the main page of "Alumno/a" (Pupil ), select the option "Notas del curso actual" (Grades of the current school year).

<ul> <li>♥ ■ ■</li> <li>← Calificaciones</li> </ul>	🌣 🌹 📶 🙍 01:23
Alonso García, Luis	
1ª Evaluación	
Biología y Geología Troncales generales	6
Deporte Especificas opcionales/LCA	8
Educación Física Específicas obligatorias	0
Física y Química Troncales generales	5
Geografía e Historia Troncales generales	6
Lengua Castellana y Literatura Troncales generales	No Presentado
Matemáticas orientadas a las enseñanzas académicas Troncales de matemáticas	Mención Honorifica
Música Específicas obligatorias	9
Primera Lengua Extranjera (Inglés) Troncales de idiomas	9
Tecnología, Programación y Robótica Libre configuración autonómica	0
Valores Éticos Rel. y Alter.	8

#### How to check and justify my child's absences

1

2

3

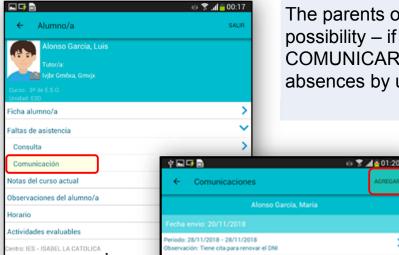
Alonso García, Luis Tutor/a: Tutor	"Consulta" (Consult) un Asistencia" (Absences)	nces) page will show the late arrivals and
Notas del curso actual	ψ 🖬 🕹 😤 📶 💩 01:02	ψ 🖿 🖛 🖬 🕹 📚 🛪 🖍 💩 01:03
Observaciones del alumno/a	← Ausencias SALIR	← Justificación
Horario		
Actividades evaluables	Alonso García, María	Alonso García, María
Centro: IES - ISABEL LA CATOLICA	NOVIEMBRE 2018	Fecha ausencia 05/11/2018
Centro	Nov         8:25 - 9:20         Retraso           7         Dibujo Artístico II         I	Falta Falta a día completo
Calendario escolar	mierceles Nov Día completo	Comentario
Tablón anuncios	Nov Dia completo Justificado 6 Diseño	Estuvo enferma, con fiebre
	Nov Dia completo	
	5 Dibujo Artístico II	Motivo justificación Enfermedad
		Adjuntar documento
		ELIMINAR ADJUNTO
		BORRAR JUSTIFICACIÓN
as long as the school	osence by clicking on 'Justificación' (Juston) of has this option authorized.	

On the "Justificación" (Justification) page, we choose the reason (Illness, Medical consultation, Family problem or other reasons). We can also add a comment and attach any document if necessary.

To finish click on "ENVIAR" (SEND). Then the absence will be shown as "Justificada por tutor/a" (Justified by the tutor) and will be awaiting confirmation by the school.

5 6 7 2 3 4 8 9 1 q w е а s d h g ↑ Z X b С v n m ? t Sym 🔅 Español(ES) Ē

#### How to report absences



The parents or parental tutors of the pupils will have the possibility – if the school has that option authorized- to COMUNICAR (REPORT) to the school any of their child's future absences by using the main "Alumno/a" (Pupil) page.

ý 🕳 📼 📑 💼

Fecha ausencia

28/11/2018

28/11/2018

Comentario

8:25 - 9:20

9:20 - 10:15

1

q w e

a s d

Sym

2 3

•

Comunicación

Fecha último día ausencia

Tiene cita para renovar el DNI

Dibuio Artístico II (Evfor Dáioa Ef Vr Grar Lizixox

Fundamentos de Arte II (Evfor Dájoa Ef Vr Grar Ljzjxqx)

4 5

g h j b n m

Español(ES)

Alonso García, María

Día Completo Tramo horario

6

7

8 9



On the page of "Comunicaciones" (Communications), click on "AGREGAR" (ADD).

On the next 'Comunicación' page, type the initial and final date of the absence and select the type of absence (full day or selected periods)

Any comment can be added. To finish, click on "ENVIAR" (SEND).

😸 🛜 📶 🕺 01:19

>

0

р

Ē

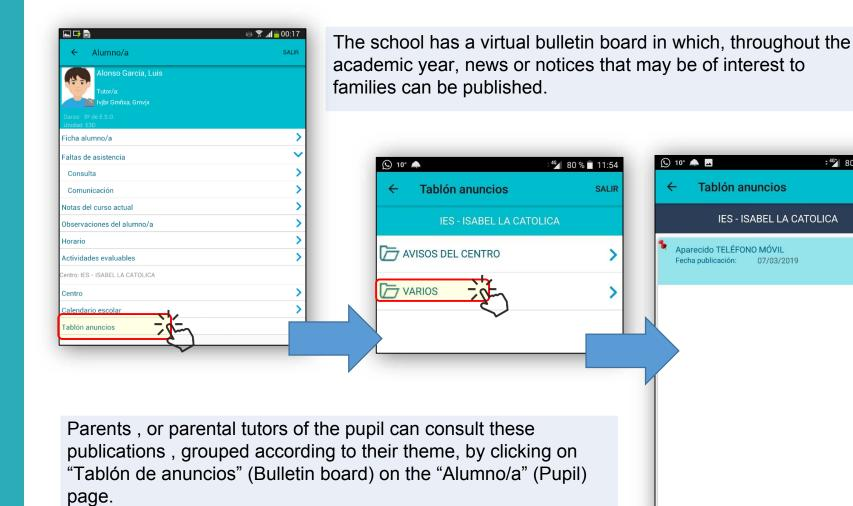
3

Centro

Calendario escolar

Tablón anuncios

#### How to check the bulletin board of the school



÷ 🌿 80 % 🔳 11:55

SALIR

1

#### How to access the messages sent to me

From the "Alumnado" (Pupils) page, click on the option "Mensajería" (Messaging), and you will find a list of the headings of the messages sent by any of the teachers or the Principal of the school.

🍪 🌹 📶 🛑 00:16 📑 🖬 Alumnado SALIR > Alonso García, Luis Alonso García, María 🕓 10° 🗖 46 78 % 12:25 🕓 10° 🗖 461 78 % 🔳 12:26 С Mensaje Mensajeria ← Mensajería Dájoa Ef Vr Grar Ljzjxqx, Fvfor () 08/03/2019 11:16 Visita Programada Notificaciones 08/03/2019 11:16 Tiene una visita programada con Fvfor Dájoa Ef Vr Grar Ljzjxqx el día. Dájoa Ef Vr Grar Ljzjxqx, Fvfor () Agenda Dájoa Ef Vr Grar Ljzjxqx, Fvfor () 05/03/2019 09:02 Visita Programada Visita Programada Mis datos Tiene una visita programada con Fvfor Dájoa Ef Vr Grar Lizixqx el día... Datos personales y cambio de contraseña Tiene una visita programada con Fvfor Dájoa Ef Vr Grar Dájoa Ef Vr Grar Ljzjxqx, Fvfor () 01/03/2019 11:42 Lizixqx el día 08/03/19 a las 15:30 horas. Visita Programada Tiene una visita programada con Fvfor Dájoa Ef Vr Grar Ljzjxqx el CARGAR MÁS MENSAJES

To read any of them , click on the heading of the message.

1

## How to change my contact information and password

